



GUIA DO CONGRESSISTA

INTERCOM
UFBA 2020



Olá, Congressista!

Bem-vindo(a) ao [43º Congresso Brasileiro de Ciências da Comunicação — INTERCOM 2020](#). Este guia foi criado para te orientar no acesso à plataforma virtual e na participação do evento.

O primeiro passo é fazer o seu cadastro na plataforma virtual do congresso.

Todas as pessoas inscritas recebem um e-mail com o assunto: [Credenciamento INTERCOM 2020](#). Basta seguir as orientações, preencher os dados, criar um login e senha e validar.

No primeiro acesso à plataforma, você deve:





Passo a passo para o primeiro acesso

1. Criar seu nome de usuário e senha na plataforma.

Importante: O login é diferente do que você já possui para acessar a área reservada do Portal Intercom. Lembre-se de anotar seus dados de acesso.

2. Fazer o login.

3. Clicar em “Credencial”, no menu lateral esquerdo.

4. Preencher seus dados de credenciamento, inserindo o número do token enviado por e-mail.

Atenção: é necessário fazer o credenciamento para acessar as salas do congresso.

5. Abrir seu Kit do Participante, que é a sacolinha virtual do congressista Intercom 2020.

6. Ler as perguntas frequentes no FAQ, na página inicial da plataforma, caso tenha dúvidas.

Lembre-se de anotar seus dados de login, mas, se você esquecer sua senha de acesso, basta clicar em “Esqueceu a senha?” na página inicial da plataforma para receber um e-mail de recuperação de senha.



1

Ao clicar no link disponibilizado por email **https://intercom2020.arvischain.com/** você terá acesso à tela de cadastro, como na imagem abaixo.

<

Inscrever-se

Nome *

Preencha este campo

Email *

preencha este campo

Senha *

Preencha este campo

👁

Sua senha deve conter pelo menos oito caracteres

0/8

Confirmação de Senha *

Uma senha

Celular *

Preencha este campo

☒ Ao assinalar o campo você concorda com nossos termos de divulgação de dados.

Criar conta

ou [Já possui uma conta, logar.](#)

2

Após o cadastro e criação de usuário e senha, você poderá logar diretamente na plataforma.

Bem-Vindo!

Uma plataforma inovadora para congressos e eventos.

Crie seu usuário e senha

Se possui uma conta faça login abaixo:

E-mail

Senha

Esqueceu a senha?

Entrar

Um **mundo**
e **muitas vozes:**
da utopia
à distopia?

01 a 10/12

INTERCOM
UFBA 2020

intercom2020.ufba.br

4


A plataforma é de fácil usabilidade.

Ao acessar, você vai perceber que, na barra lateral esquerda, estão os botões para entrar nos Auditórios, nas salas dos Grupos de Pesquisa, nas salas do Intercom Júnior e nas Oficinas e Minicursos.



Ali você também pode conferir toda a programação e tirar dúvidas pelo [FAQ](#), um espaço com perguntas e respostas que podem te ajudar. E ainda pode passear pelos estandes da Feira de Livros e dos apoiadores do congresso.

A programação está organizada nos seguintes ambientes virtuais:



Auditórios Pelourinho, Senhor do Bonfim e Farol da Barra: cerimônias de abertura e encerramento, Ciclo de Estudos Interdisciplinares da Comunicação, fóruns, colóquios e conferências.

Basta fazer o login, clicar em Auditórios no menu lateral e entrar no evento de sua escolha. Além de acompanhar ao vivo, você tem a opção de assistir posteriormente à gravação (até 30 dias após o término do congresso).

Consulte a programação geral no Portal Intercom: www.portalintercom.org.br e no site do congresso: www.intercom2020.ufba.br.

Oficinas e minicursos: 76 opções de atividades síncronas e sem inscrição prévia. Estando logado na plataforma, você pode entrar livremente nas salas de sua escolha, nas datas e nos horários indicados na programação. Lembre-se: as salas têm capacidade limitada.

Salas Grupos de Pesquisa: sessões síncronas de apresentação de trabalhos dos GPs. Essas salas também têm uma limitação de público, tente chegar no horário.

Sala Intercom Júnior: sessões síncronas de apresentação de trabalhos do IJ, também com limite de número de pessoas na sala.

Estandes: Feira de Livros, com estandes das editoras participantes, e Publicom, evento de lançamento de livros. Consulte o calendário de bate-papo com os autores e também o catálogo dos 69 lançamentos do Publicom 2020.



Ainda na plataforma, você pode fazer **buscas por palavras-chave**.

Ou seja, se quiser encontrar a sala do seu GP de forma rápida, basta digitar o seu nome no campo “filtrar” (na parte de cima do menu, dentro da ferramenta “sala Grupo de Pesquisa”).

< Sala Grupos de Pesquisa

Exibindo 10 interações por página.

Filtrar:

Conteúdo	Sala	Data	Horário	
GP Jornalismo impresso – sessão 2	Sala 1 GP	06/12/2020	08:00	
GP TELEJORNALISMO – Sessão 3/ sessão 4	Sala 10 GP	03/12/2020	14:00	
GP Geografias da comunicação – sessão 2	Sala 16 GP	03/12/2020	14:00	
GP Conteúdos digitais e convergências tecnológicas – sessão 3	Sala 5 GP	04/12/2020	14:00	
GP Comunicação e esporte – sessão 7/ sessão 8	Sala 3 GP	08/12/2020	14:00	
GP Estudos de televisão e televisualidades – sessão 6	Sala 11 GP	03/12/2020	14:00	
GP Teorias do jornalismo – sessão 4	Sala 4 GP	10/12/2020	08:00	
GP Comunicação e Cultura Digital sessão 11	Sala 13 GP	09/12/2020	14:00	

Exibindo página 1 de 1 (filtered from 192 total entries)

<

1

>

A ferramenta de busca também pode te ajudar a encontrar as atividades com temas ou pessoas que mais te interessam.





Dia a dia no congresso


Você pode participar de quantas atividades quiser, basta estar inscrito no congresso e credenciado na plataforma. A programação é ampla e variada, e cada evento tem suas particularidades e dinâmicas.

Os colóquios, fóruns, encontros, ciclos de estudos etc. ocorrem nos Auditórios e possibilitam interação via chat. Para enviar perguntas ou comentários, insira seu nome no chat e participe.

A entrada é livre para todos que estiverem logados na plataforma. Localize o evento a que quer assistir, clique em “Acessar” e entre no auditório.

Abaixo da lista de mesas de debates do evento, você verá um botão para validar sua presença (fazer check-in e avaliação) naquele auditório.

Não deixe de registrar sua presença, isso é importante para a emissão de certificados





Dia a dia no congresso

Quem vai apresentar trabalho deve encontrar sua sessão de Grupo de Pesquisa ou de Intercom Jr. e clicar em “acessar”. Um(a) monitor(a) irá liberar seu acesso à sala, assim que você “bater à porta”.

O mesmo acontece com as salas de oficinas e minicursos: basta pedir para entrar, não precisa se inscrever previamente.

Mas atenção: as salas estão sujeitas a lotação e o ingresso em cada sala será por ordem de chegada.



Outra novidade da modalidade virtual será a realização de tardes de bate-papo com autores que estão lançando livros no Publicom.

As conversas vão acontecer no Estande do Publicom, que fica na Feira de Livros virtual, na home da plataforma.


Confira a programação de bate-papos e o catálogo de obras, que estão na sua [sacolinha virtual](#).

Você vai apresentar trabalho nos Grupos de Pesquisa ou Intercom Jr.?

Se sim, aqui vão algumas dicas:



Tenha atenção para a data e o horário de sua apresentação.



Consulte a programação com os dias e horários no website do evento

<https://intercom2020.ufba.br/programacao/>.



Cada apresentação deve ter em torno de 10 a 20 minutos, a depender da dinâmica organizada pelos coordenadores de grupos e de sessões. Sugerimos consultar o(a) coordenador(a) do seu Grupo de Pesquisa ou Intercom Jr.



Utilize um notebook ou computador desktop, ao invés do celular. De preferência, deixe-o conectado ao cabo de alimentação da bateria e também ao cabo de internet.



Utilize um fone de ouvido (de preferência, com microfone), para reduzir a captura de ruídos externos;



Posicione a câmera na altura do seu rosto e certifique-se de que o seu microfone está funcionando bem;



Você vai apresentar trabalho nos Grupos de Pesquisa ou Intercom Jr.?



Deixe tudo o que você precisa por perto. Isso inclui fone de ouvido e uma garrafinha de água.



Se possível, esteja em um ambiente silencioso e onde possa estar sozinho(a) para evitar interrupções durante a transmissão.



Entre na sala do seu GP ou IJ com um pouco de antecedência. Quem apresenta trabalhos terá preferência para entrar na sala.



Procure testar seu microfone e sua câmera. E lembre-se de deixar o microfone desligado antes e depois de sua apresentação.



Se você for compartilhar a tela com material visual (slides, por exemplo), você é o/a responsável por essa exibição.



Quando recebo meu certificado?

O certificado de participação geral do evento será digital e será disponibilizado após o evento no ícone no canto superior direito da tela inicial da plataforma.

Clique, faça o download e guarde seu certificado em local seguro, pois não haverá reemissão nem emissão após essa data.

Os certificados de participação em oficinas e minicursos serão enviados por e-mail a partir de 45 dias após a realização do evento. Lembre-se de assinar a lista de frequência.

Já os certificados de apresentação de trabalhos nos GPs e IJs estarão disponíveis 20 dias após o evento, na sua área reservada do congressista no Portal Intercom — lá onde você fez sua inscrição e submeteu seu artigo.

Aproveite as discussões, participe, fale da sua pesquisa, interaja com pesquisadores do Brasil e do mundo!

O **43º Congresso Brasileiro de Ciências da Comunicação** é um espaço importante de troca para que possamos pensar nossas pesquisas por outros olhares.



Qualquer dúvida, seguimos à disposição em
nossas redes sociais e por e-mail
intercomnacional2020@gmail.com

Tenha um ótimo Congresso!

Comissão Organizadora
Intercom Nacional 2020

